

帆船美膳制作有限公司 訂餐流動應用程式

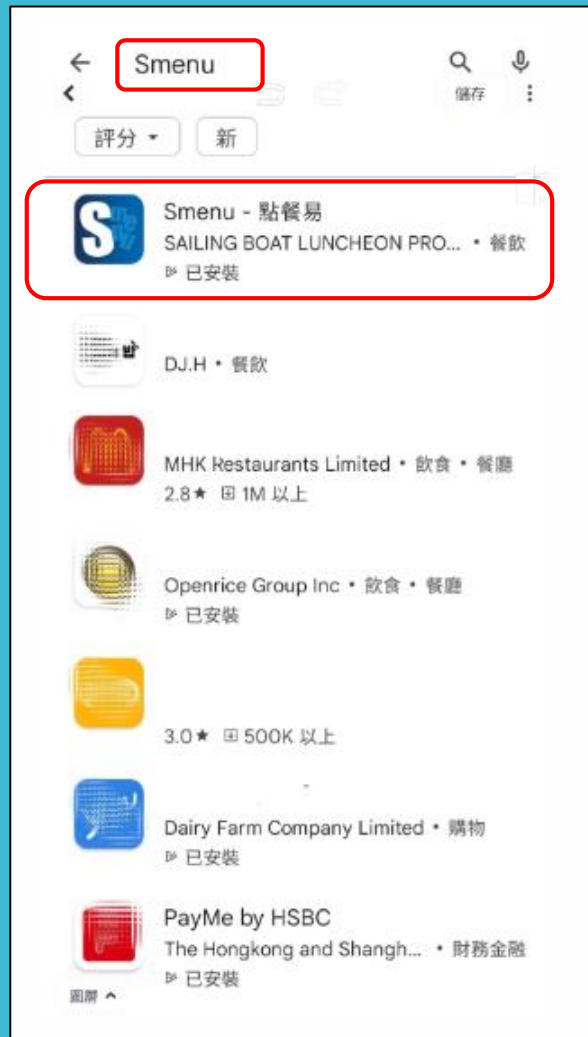
Smenu 點餐易

更新21-8-2023

查詢 Whatsapp 61900132
cs.smenu@sailingboat.com.hk

下載「點餐易 Smenu」程式

1. 掃描 QR CODE 下載



歡迎

繁

Eng



登錄ID 000100100001

密碼 12345678

登入

[忘記密碼/帳號](#)

版本: 1.2.5

Copyright © Sailing Boat Catering Group Limited

登入帳戶步驟：

- 登錄ID及密碼

首次登入的帳戶號碼ID 及密碼已印在通告上

班別：6B

登錄ID: 000100100001

學生姓名：彭宇

首次密碼：12345678

設定帳戶步驟：

- 設定帳戶（輸入家長的電子郵件及手提電話）
- 驗證帳戶（家長電郵箱會收到驗證碼，輸入驗證碼並提交啟動帳戶）
- 閱讀及同意使用條款及隱私政策

← 首次登記

設定電郵及電話

電子郵件：
kitty123@gmail.com

手提電話：
91239123

用戶資料 (請確定資料是否正確)

學生姓名：
彭宇

學校：
帆船小學

班別：
6B

學號：
12

每份餐費：
\$1

驗證碼

793929

重新傳送驗證碼至上述的電子郵件 (98)





設定帳戶步驟：

- 家長亦可自行變更密碼(8位數字)及設定語言(繁體中文或ENGLISH)



訂餐

學生姓名：

訂餐期數：

已選餐數：


2023/09/01(五)

- ☐ N. 麻婆茄子素肉粒米粉
- ☐ A. 南瓜蒸豬肉餅紅米飯
- ☐ B. 洋葱牛肉片飯
- ☐ C. 蜜桃雞扒三色粉

2023/09/04(一)

- ☐ N. 葡汁素扒螺絲粉
- ☐ A. 北菇蒸雞球藜麥飯
- ☐ B. 黑椒豬扒飯(少辣)
- ☐ C. 美式免治牛肉醬貝殼粉

訂餐步驟：

1. 選擇訂餐
2. 家長請留意學生姓名是否正確
(尤其有多過一個子女的帳戶，以免用錯帳戶)
3. 頁面會顯示每期的訂餐日數
4. 於每日四個餐款N、A、B、C中點選其一
5. 按餐款旁的符號 
(可參考每個餐款的成份，卡路里及其他資訊)
6. 當已全部點選餐款可按**下一步**
7. 一經提交恕不更改，請家長自行檢查再確認提交

餐款一經提交恕不更改，請先再檢查一次再確認。

取消


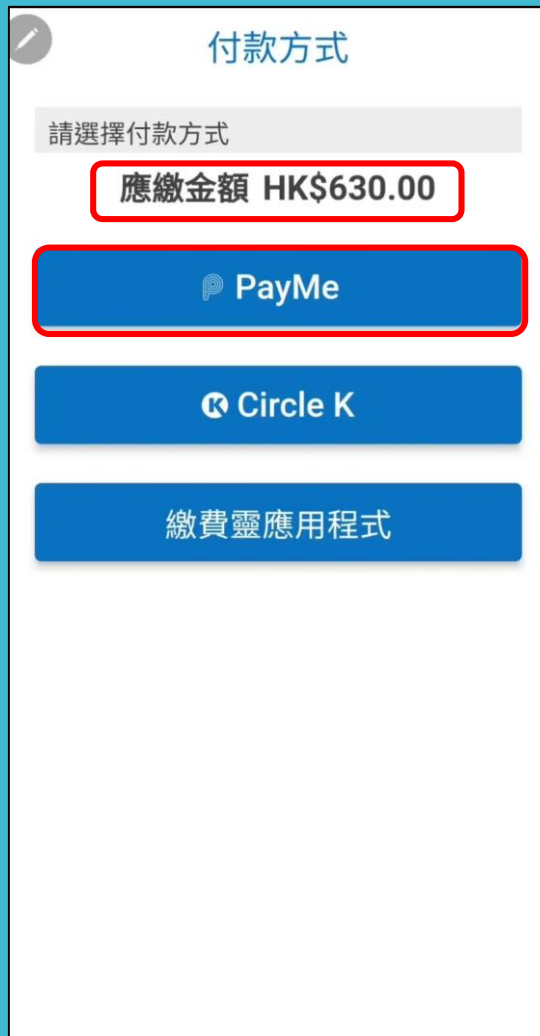
確認

付款步驟 - PayMe

1. 系統會自動計算應繳的餐費(如有退款亦會直接扣減)

2. 如選擇以**PayMe**作為付款方式：

- 如家長非**PayMe**用戶須先安裝及開立戶口(掃瞄QR可參考官網資料)
- 點按開啟**PayMe**>系統會自動連接家長的程式> 按向商店付款 >完成



開立Payme

<https://payme.hsb.com.hk/zh-hk/personal>



付款方式

請選擇付款方式

應繳金額 HK\$630.00

PayMe

Circle K

繳費靈應用程式

PPS 繳費靈

商戶名稱： SAILING BOAT LUNCHEON PRODUCTION LIMITED

參考編號： 20230324AAP00007

繳付金額： HK\$630.00

☐ 我已細閱並特此接受繳費靈服務使用一般條款及條件。

閣下成功以 PPS 繳費予「信貸財務」及「證券公司」交易，均會收到手機短訊提示。

8位數字繳費靈戶口號碼或戶口名稱：

繳費靈網上密碼：

繼續

取消

付款步驟 – PPS 繳費靈應用程式

1. 系統會自動計算應繳的餐費
(如有退款亦會直接扣減)
2. 如選擇以 **PPS 繳費靈** 作為付款方式：
 - 如家長非**PPS**用戶須先安裝及開立戶口
(掃描QR可參考官網資料)
 - 點按開啟**PPS** > 系統會自動連接家長的**PPS** 程式
 - ☒ 細閱條款及條件
 - 輸入8位數字繳費靈戶口號碼或戶口名稱
 - 輸入繳費靈網上密碼 > 按繼續
 - 輸入出現在手提電話上的6位數字「一次有效密碼」
 - 等候直至付款完成



如何開立PPS繳費靈戶口

https://www.ppshk.com/index_c.html



如何開立PPS繳費靈



繳費靈手機服務

繳費靈手機服務

<https://www.ppshk.com/mobileppsSmart/chi/mobilepps.html>

付款方式

請選擇付款方式

應繳金額 HK\$630.00

PayMe

Circle K

繳費靈應用程式

付款



家長到 Circle K 付款時,請出示此二維碼。

Circle K

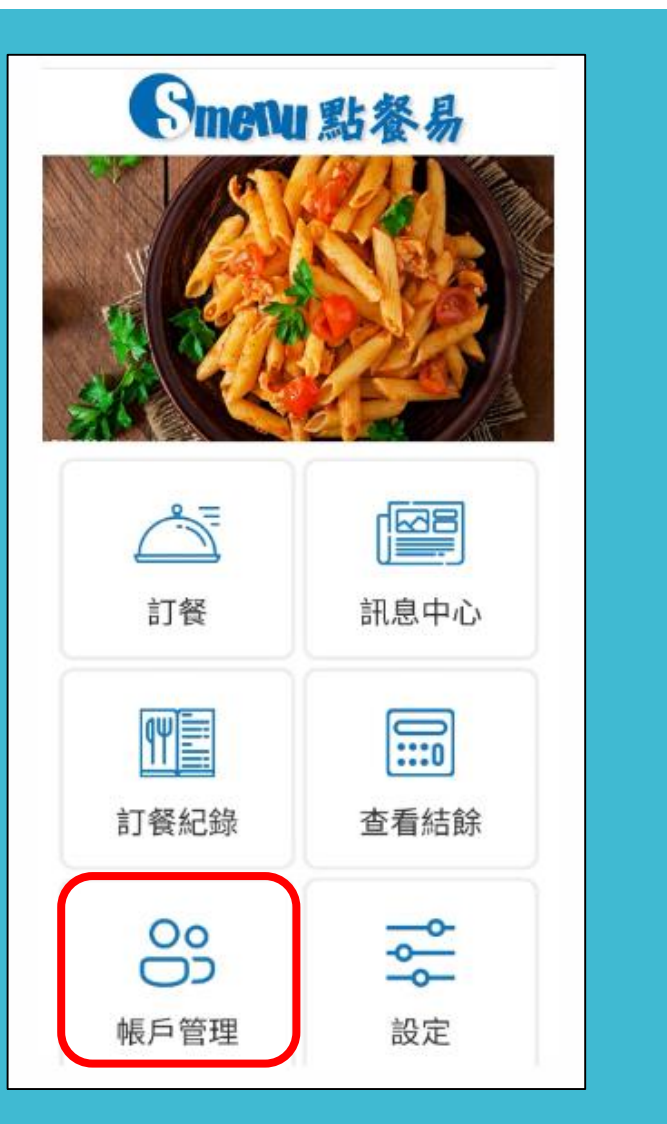
姓名	伍卓鋒
訂餐期數	2023-M5
收款賬單號	2304120000004
賬單類別	00
繳付金額	\$630.00

付款步驟 – Circle K

1. 系統會自動計算應繳的餐費
(如有退款亦會直接扣減)

2. 如選擇以 Circle K 作為付款方式：

- 點按開啟 Circle K 系統會出現一個二維碼QR Code
- 家長到 Circle K 交費時請向櫃員出示二維碼及繳付金額
- 由於交易紀錄核查需時，大約在兩個工作天後方可在訂餐紀錄內查閱，因此家長請自行保留收據直至訂餐紀錄通知交易完成。



3:37 4G

< 帳戶管理

用戶資料：

帳戶編號：	000100000068
學生姓名：	陳祉彤
學校：	帆船小學
班別：	2A
學號：	06
每份餐費：	\$30.0
已登記電郵：	abc@abc.com
已登記電話：	91239123
資助計劃：	在校免費午膳資助
資助開始日期：	2023-09-01 00:00:00
資助結束日期：	2024-07-31 00:00:00

付款步驟 - 免費午膳資助

1. 獲免費午膳資助的學生毋須交費，系統會直接跳過付款步驟，完成訂餐
2. 家長可選擇帳戶管理內查閱是否已獲資助



查閱訂餐步驟：

1. 選擇訂餐紀錄
2. 會顯示每期訂餐紀錄
3. 按詳情可查閱已選餐款
4. 最下方會顯示已繳金額明細

← 2023-M9

2023/09/01(五)
麻婆茄子素肉粒米粉
N. 餐配：沒有
加配：沒有

2023/09/04(一)
北菇蒸雞球藜麥飯
A. 餐配：沒有
加配：沒有

2023/09/05(二)
中式蜜味蒜香豬柳飯
A. 餐配：沒有
每日供應：甜品

2023/09/06(三)
低脂芝士雞球赤米飯

已繳金額

訂購午餐：\$ 630.0

加購：\$ 0.0

帳戶結餘：\$ 0.0

資助金額：\$ 0.0

總結： \$ 630.0

← 2023-M9

2023/09/01(五)
麻婆茄子素肉粒米粉
N. 餐配：沒有
加配：沒有

2023/09/04(一)
北菇蒸雞球藜麥飯
A. 餐配：沒有
加配：沒有

申請退餐

學生姓名：鍾詠柔 (000100000075)

退餐日子：2023-09-01

☐ 本人明白只接受全日請假的退餐申請

☐ 本人已閱讀並同意退餐條款。

提交申請

← 2023-M9

2023/09/01(五)
麻婆茄子素肉粒米粉
餐配：沒有
加配：沒有

待審批

2023/09/04(一)
北菇蒸雞球藜麥飯
A. 餐配：沒有
加配：沒有

2023/09/05(二)
中式蜜味蒜香豬柳飯
A. 餐配：沒有
每日供應：甜品

2023/09/06(三)

已繳金額

訂購午餐：\$ 630.0

加購：\$ 0.0

帳戶結餘：\$ 0.0

資助金額：\$ 0.0

總結： \$ 630.0

申請退餐步驟：

1. 選擇訂餐紀錄
2. 按詳情查閱已點選的餐款
3. 在退餐的日期旁按 **X退餐申請**
4. ☒ 明白退餐原因
(只接受因事/病全日請假之退餐)
5. ☒ 閱讀及同意退餐條款
6. 退餐申請將待審批
(審批後退款會顯示在查看結餘內)

← **查看結餘**

學生姓名：鍾詠柔

帳戶結餘：\$ 0.00

未退還退餐天數：1

查看退餐申請

歡迎

繁

Eng



登錄ID



密碼



登入

忘記密碼/帳號

版本: 1.2.5

Copyright © Sailing Boat Catering Group Limited

? 常見問題Q&A

如有多過一個子女，是否需要逐一登記及辦理訂購？

答：是。由於系統會獨立記錄每位學生的訂購資料，因此需要逐一為每位子女登記及辦理訂購。不過，家長可以用相同的電子郵件箱及手提電話來設定帳戶。

如忘記學生帳戶號碼或密碼？

答：

1. 如忘記學生帳戶號碼，可電郵至 cs.smenu@sailingboat.com.hk
2. 如忘記密碼可按忘記密碼，輸入學生帳戶號碼，系統會自動發送新密碼到家長已登記之電郵箱。

如有任何查詢，請電郵聯絡
cs.smenu@sailingboat.com.hk

Smenu 點餐易