

名創教育  
互動電子學習系統  
\* 操作說明 \*  
學生戶口



# 第一部分

## ➤ 基本操作流程 ◀

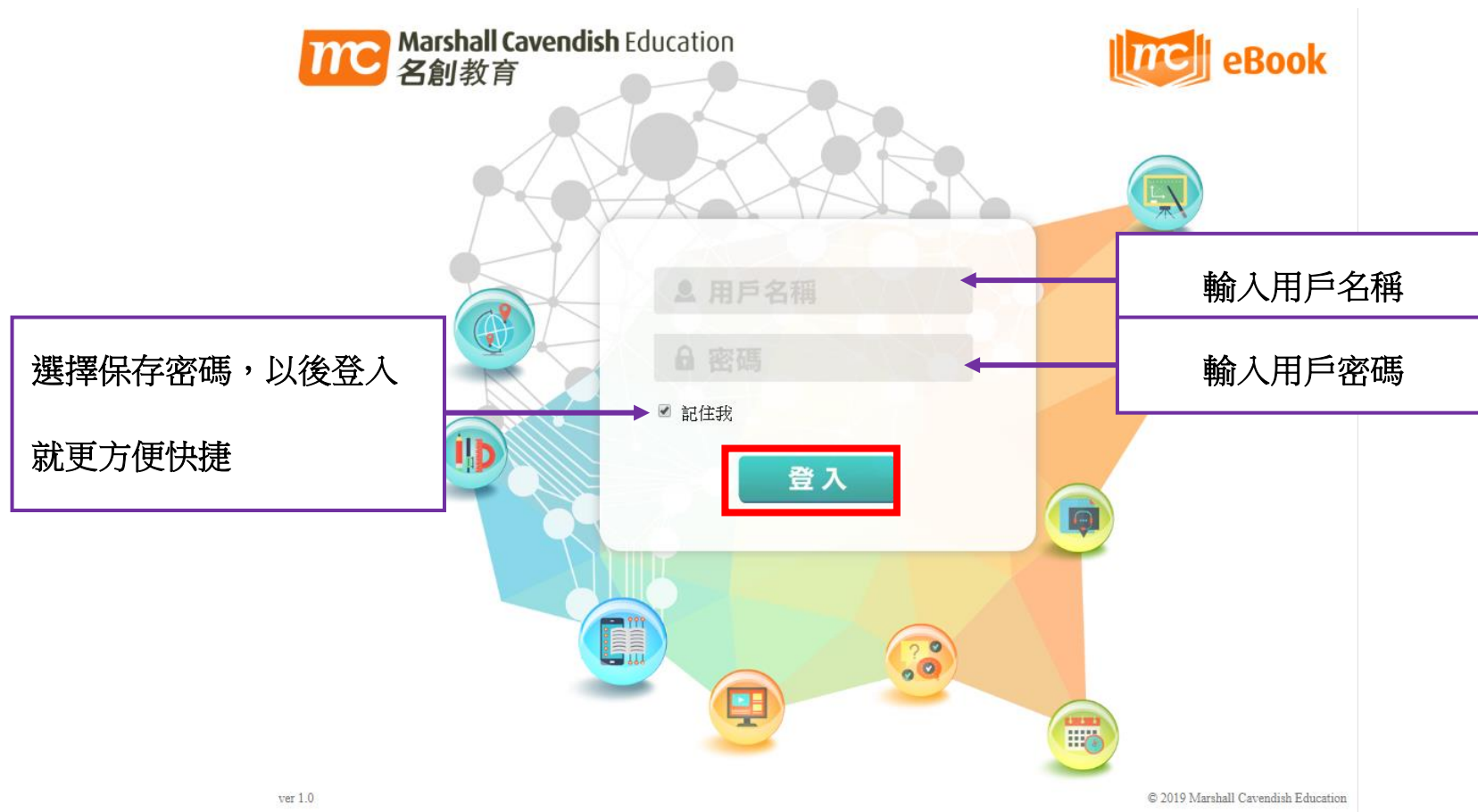
**mc** Marshall Cavendish Education  
名創教育

**mc** eBook



## ① 登入

登入 <https://ebook.mceducation.com.hk>



## ② 進入電子課本

### 1. 網頁版：

- 關閉消息欄後，選擇班別和科目，書架上便會出現相關科目的電子課本。




## 2. 平板電腦 ( IOS / Android ) :

- 關閉消息欄後，選擇班別和科目，書架上便會出現相關科目的電子課本。





- 點按  下載課本後，點按封面，進入課本。

點按  刪除已下載的課本。



mc eBook

NEWS  

家課 資源 報表

周老師 班別： P.1C 科目： 常識

新創常識 1A 單元一 我的學校 

新創常識 1A 單元二 校園生活 

新創常識 1A 單元三 我愛自己 

新創常識 1B 單元一 我長大了 

### ③ 登出

點按書架右上角的 ，便可以登出帳戶。



The screenshot displays the mc eBook platform interface. At the top, the 'mc eBook' logo is visible. To the right of the logo is a network diagram and a 'NEWS' button with a lock icon. Below these are buttons for '家課' (Homework), '資源' (Resources), and '報表' (Reports). The user's name '周老師' (Mr. Zhou) is shown on the left, and the class 'P.1C' and subject '常識' (General Knowledge) are displayed on the right. The main area shows a grid of unit covers for '新創常識' (New Creative General Knowledge). The units are arranged in two rows. The first row contains four units: '1A 單元一 我的學校', '1A 單元二 校園生活', '1A 單元三 我愛自己', and '1B 單元一 我長大了'. The second row contains four units: '1B 單元二 我的家人', '1B 單元三 舒適的家', '1C 單元一 到公園去', and '1C 單元二 天氣與生活'.

mc eBook

家課 資源 報表

周老師 班別：P.1C 科目：常識

新創常識 1A 單元一 我的學校 新創常識 1A 單元二 校園生活 新創常識 1A 單元三 我愛自己 新創常識 1B 單元一 我長大了

新創常識 1B 單元二 我的家人 新創常識 1B 單元三 舒適的家 新創常識 1C 單元一 到公園去 新創常識 1C 單元二 天氣與生活

## 第二部分

### ➤ 電子課本——學習工具 ◀







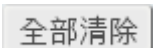
進入電子課本後，點按課本右方的



便會出現電子課本工具列：







## ① 標示工具

1. 點按  出現選單，選擇畫筆的顏色、粗幼和透明度後，便可以在書頁上隨意繪畫。
2. 點按  便會關閉畫筆工具。
3. 點按  便會刪除書頁上的繪畫記錄。


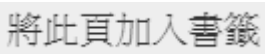



## ② 筆記

1. 點按  可以在便利貼內輸入筆記，並可隨意放置在書頁的不同位置上。
2. 點按  可以使用手寫輸入模式。
3. 點按  便會刪除筆記。
4. 點按  可以縮放筆記。




### ③ 書籤

1. 點按  出現選單後，點按  會把目前的書頁加上書籤。
2. 點按  便能查看所有書籤。
3. 如要刪除某書頁的書籤，只需點按該頁的書籤圖標。



## ④ 詞庫

1. 點按  出現選單後，點按 **本書詞語** 可以查看課本的詞語。
2. 點按 **加入詞語** 可以自行添加詞語，建立自己的詞語庫作溫習和參考用途。
3. 點按 **我的詞語** 可以查看新建的詞語庫。






## ⑤ 轉頁

1. 點按書頁兩側的  或 ，便可以逐頁翻閱課本。



2. 點按書頁右下角的 ，便可以自行選擇想前往的書頁。

